

Accompagner la montée en compétences - e.learning

Code FC 62 28 - Mise à jour 11/01/2023



Formation
Continue

Démarrage
Sur demande

Objectifs et savoir-faire attendus

- o Développer ses capacités personnelles à animer un groupe de travail
- o Choisir un financement adapté
- o Identifier les besoins en compétences

Contenu de la formation

- o Identifier les besoins en compétences
 - Réaliser un état des lieux des compétences de l'équipe grâce au tableau des compétences acquises (TCA)
 - Déterminer des indicateurs pertinents d'aide à la décision au regard des besoins en compétences
- o Sélectionner le dispositif de financement adapté
 - Lister les principales obligations légales de l'employeur vis-à-vis de la formation
 - Décrire les principaux dispositifs en formation, notamment : le plan de développement des compétences (PDC), la Validation des Acquis de la Formation (VAE), l'Action de formation en Situation de Travail (AFEST), le Compte Personnel de Formation (CPF)
- o Animer une formation avec succès
 - Bâtir un parcours pédagogique qui alterne différentes méthodes pédagogiques (famille didactive, famille active, famille participative).

Rythme et organisation de la formation

Modalités pédagogiques


Des vidéos courtes d'experts, appuyées par des animations à l'écran
 Des activités pédagogiques simples types QCM/Vrai-Faux/Glisser-déposer...
 Des fiches de synthèse à la fin de chaque unité d'apprentissage qui résume l'essentiel des notions abordées.

Modalités d'évaluation


Des exercices de reformulation à la fin de chaque unité




 **Durée**
1 heure

 **Public**
Responsable de formation, RRH, manager et toute personne amené(e) à accompagner la montée en compétence des collaborateurs.

 **Tarifs**
Inter : À partir de 250 € HT par participant
Intra en entreprise : sur devis

 **Pré-requis**
Aucun prérequis.

 **Conditions de réalisation**
La configuration informatique minimale requise des postes des Apprenants pour accéder aux parcours e-learning est la suivante :
 Configuration du poste informatique et du système d'exploitation :
 - Processeur > 2 GHz dual core ;
 - 2 Go de RAM ;
 - Espace disque libre : 30 Go
 - Résolution d'écran minimale : 1280 x 1024 ;

Accompagner la montée en compétences - e.learning

Code FC 62 28 - Mise à jour 11/01/2023

d'apprentissage.

Accessibilité

Le site Novéha est accessible à tout public. Notre organisme est engagé depuis plus de 10 ans dans l'accueil des apprenants en situation de handicap - avec un référent handicap qui coordonne leur parcours

- Carte son et haut-parleurs ou casque audio recommandé
- Systèmes d'exploitation minimum : Windows 7 ou supérieur
- Navigateurs internet prenant en charge les Parcours e-learning : Internet Explorer 10.0 ou supérieur, Edge, Chrome, Firefox, Opera, Safari 8.0 ou supérieur, Chrome.



Modes d'évaluations

Questionnaire à Choix Multiples



La qualité Novéha

➤ Taux de **satisfaction** des apprenants (2024) : **96%**

➤ Nombre total de **salariés formés** (2024) : **1 219**